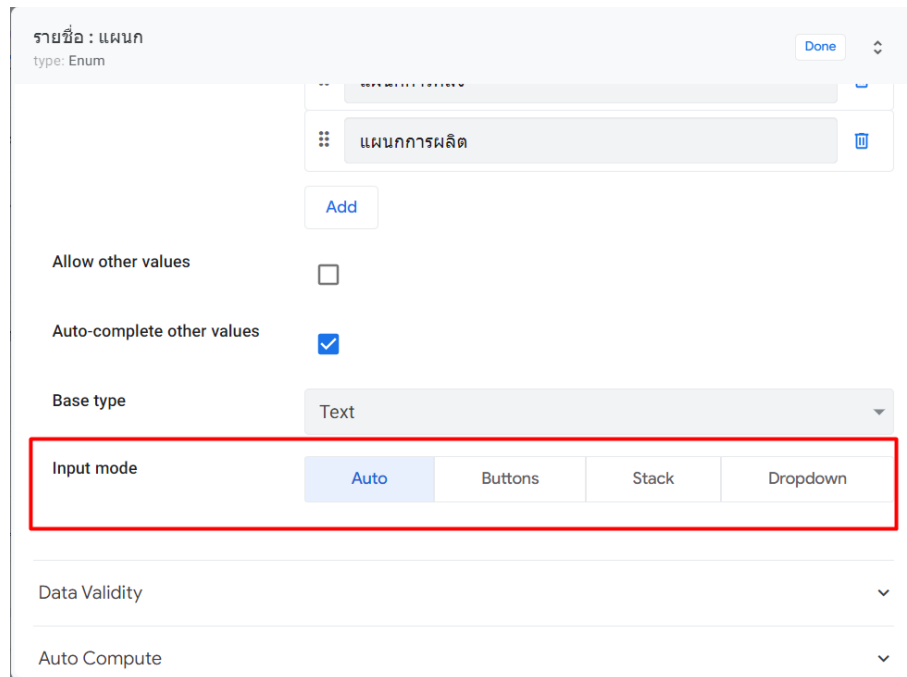


การตั้งค่าชนิดข้อมูลแบบละเอียด Number, Enum, EnumList

1. ปรับชนิดข้อมูล แผนก ดังนี้

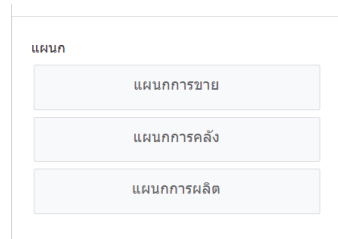
- คลิกที่รูปดินสอของแผนก



รายละเอียดของหน้าจอการตั้งค่า:

- ชื่อ: แผนก (type: Enum)
- ปุ่ม: Done
- รายการ: แผนกการผลิต (มีปุ่มลบ)
- ปุ่ม: Add
- Allow other values: ☐
- Auto-complete other values: ☒
- Base type: Text
- Input mode: Auto (เลือก), Buttons, Stack, Dropdown
- Data Validity: ▼
- Auto Compute: ▼

- เลือก Input mode
 - Auto : จัดให้อัตโนมัติ
 - Buttons : เป็นรูป Button
 - Stack : เป็น Button แบบว่าต่อเรียง

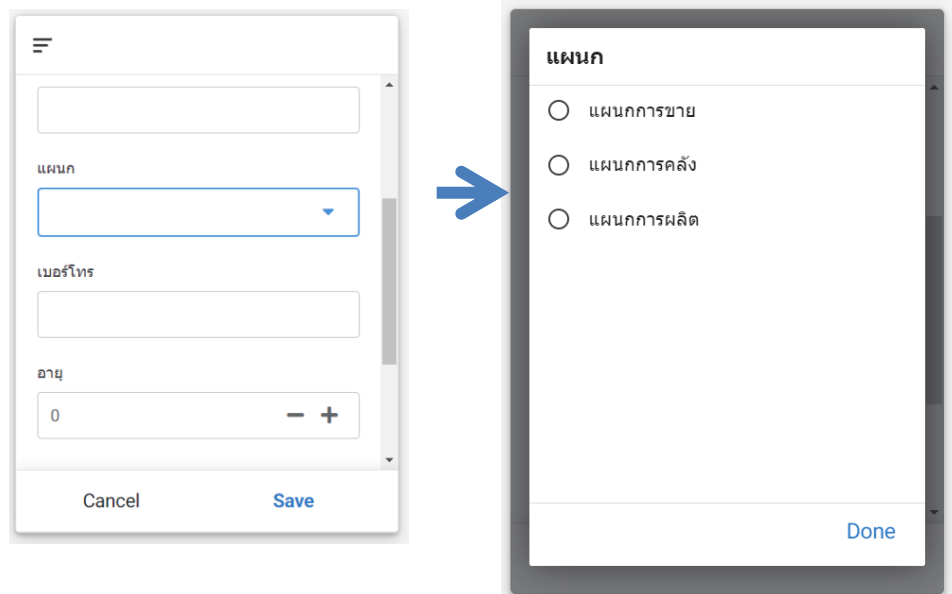


ตัวอย่างการแสดงผล:

แผนก

- แผนกการขาย
- แผนกการคลัง
- แผนกการผลิต

○ Dropdown :



- เลือก Allow Other Values : เพื่อให้สามารถเพิ่มแผนกอื่น ๆ จากที่มีมาให้ได้

รายชื่อ : แผนก
type: Enum

Done

Values

- แผนกการขาย
- แผนกการคลัง
- แผนกการผลิต

Add

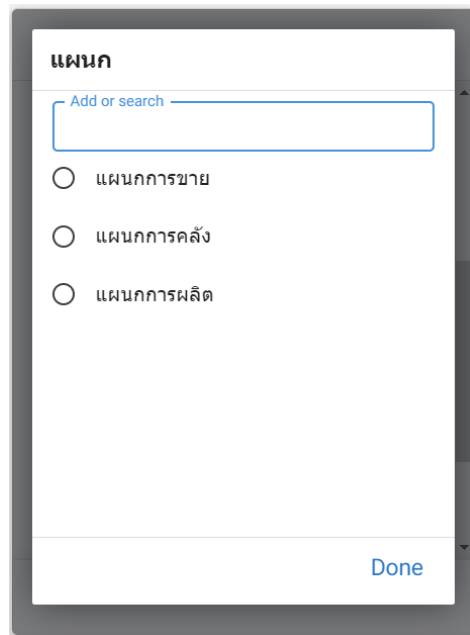
Allow other values ☒

Auto-complete other values ☒

Base type
Text

Input mode
Auto Buttons Stack Dropdown

- เมื่อคลิก Done และคลิก Save จะได้ View ดังรูป



ซึ่งสามารถค้นหา และเพิ่มข้อมูลแผนกได้ (ที่สำคัญ Input Mode ต้องเป็น Dropdown เท่านั้น)

2. ปรับแต่ง อายุ (Type เป็น Number)

- คลิกที่รูปดินสอ

รายชื่อ : อายุ
type: Number Done

Show:
Is this column visible in the app? ☒
You can also provide a 'Show_If' expression to decide.

Type
Column data type: Number

Type Details

Numeric digits:

Show thousands separator: ☒

Display mode: Auto Standard Range Label

Maximum value:

Minimum value:

- เลือก Display mode
 - Auto : อัตโนมัติเลือกให้แบบปัจจุบัน
 - Standard : แบบมาตรฐาน
 - Range : เป็นแบบสไลด์ เลื่อน โดยเริ่มจาก 0 ถึง 100
 - Label : เป็นแบบให้กรอกข้อมูลเข้าไป

(เลือกเป็นแบบ Standard)

- กำหนดการเพิ่มค่า (increase/decrease step)
 - กำหนดค่าอายุ สูงสุด (Maximum value)
 - กำหนดค่าอายุ ต่ำสุด (Minimum value)
- เพื่อไม่ให้กำหนดค่าเกินกว่าที่กำหนดได้

รายชื่อ : อายุ

type: Number

Done

Numeric digits

-

+

Show thousands separator

☒

Display mode

Auto

Standard

Range

Label

Maximum value

-

100

+

Minimum value

-

0

+

Increase/decrease step

-

3

+

Data Validity

▼

Auto Compute

▼

3. ปรับแต่ง เพศ (Type เปลี่ยนเป็น Enum)

รายชื่อ : เพศ

type: Enum

Done

Show?

Is this column visible in the app?
You can also provide a 'Show_If' expression to decide.

☒

Type

Column data type

Enum

Type Details

^

Values

ชาย

หญิง

Add

Allow other values

☒

Auto-complete other values

☐

4. ปรับแต่ง งานอดิเรก (Type เป็น EnumList)

รายชื่อ : งานอดิเรก
type: EnumList Done

Values

- ⋮ อ่านหนังสือ 🗑
- ⋮ ดูหนัง 🗑
- ⋮ เที่ยว 🗑
- ⋮ เล่นกีฬา 🗑

Add

Allow other values ☒

Auto-complete other values ☒

Base type
Text

Input mode
Auto Buttons Stack Dropdown